

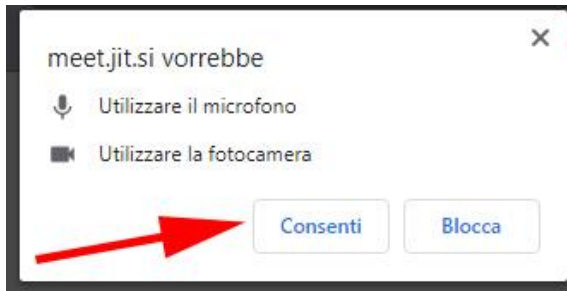
# Guida all'utilizzo di Jitsi Meet

Per ottenere la migliore esperienza raccomandiamo di:

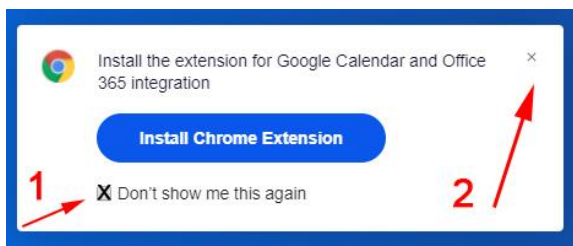
- dotarsi di cuffie
- accendere il microfono solo quando si parla (in Jitsi la barra spaziatrice funge comodamente da "push to talk")

## Collegamento dal browser Google Chrome

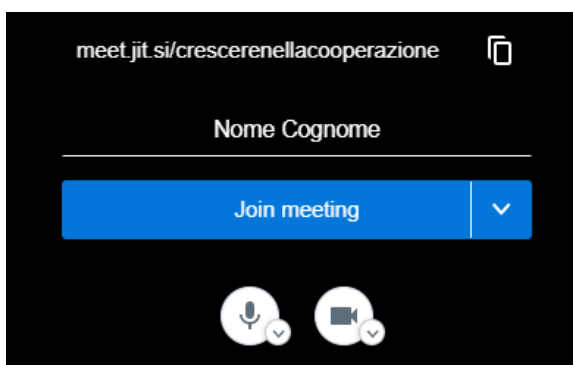
1) Collegarsi all'indirizzo <https://meet.jit.si/crescerenellacooperazione> e autorizzare l'uso di videocamera e microfono premendo **Consenti**:



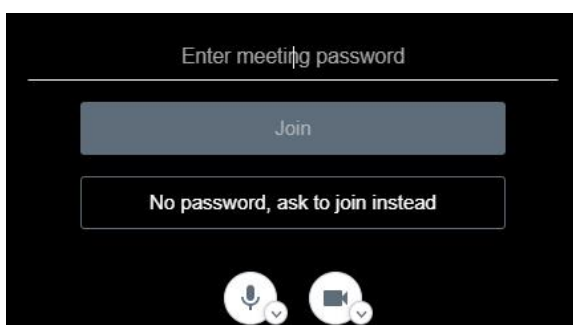
2) Chiudere la finestra pop-up in alto a destra riguardante l'estensione.



3) Inserire nome e cognome, poi cliccare su **JOIN MEETING**



4) Se necessario inserire la password del meeting e cliccare **JOIN**



## Collegamento da dispositivi mobili

1) Scaricare l'app ufficiale di **Jitsi Meet** dallo store del proprio sistema operativo Android o iOS.



2) Una volta aperta la app inserire **nome** e **cognome** nel pannello Impostazioni

3) Inserire come nome stanza **crescerenellacooperazione**

4) Se necessario inserire la password del meeting